

Selgitused „Põllumajandusliku tegevusega alustava noore ettevõtja toetuse“ taotlemise protsessi kohta e-PRIAs.

Taotlusi saab eeltäita ajavahemikul 18.08-24.08.2021

Taotlusi saab esitada taotlusperioodil 25.08 – 01.09.2021 (kuni 23:59:59-ni).

Taotlusvoor on periood taotluse vastuvõtmisest kuni taotlemise aluseks olevas määruuses sätestatud nõuete täitmise kohustuste lõpuni.

Taotluse täitmise ja esitamise protsess koosneb üheteistkümnest sammust. Sammude läbimisel täidetakse nii avalduse kui äriplaani andmeid, seega äriplaani eraldi Põllumajanduse Registrite ja Informatsiooni Ametile (PRIA)le esitama ei pea. Seoses rahavoogude prognoosi ja äriplaani lisaandmete sammu mahukuse ja keerukusega on neid samme ning lisaks ka tegevuste sammu võimalik täita ning salvestada juba pärast detailandmete sammust edasi liikumist. Selleks, et liikuda edasi äriplaani lisaandmete sammust, peavad kõik eelnevad sammud olema läbitud. Kui kõik kohustuslikud andmed on sammus sisestatud ja need on nõuetele vastavad ning olete vajutanud nuppu „Salvesta ja edasi“ või „Edasi“, ilmub iga sammu kuvale roheline linnuke.

Andmeväljade täitmisel on taotlejale abiks küsimärgi kujutisega ikoonile  vajutamisel avanevad infotekstid. Palume neid kindlasti lugeda.

Kohustuslikud väljad on märgistatud punase tärnikesega , nende täitmata jätmisel süsteem ei luba järgmisesse sammu liikuda.

Käesoleva kasutusjuhendi leiab PRIA koduleheküljelt meedet tutvustava info abimaterjalide hulgast või peale e-PRIAsse sisselogimist toetuse juures asuva nupu

Vajad abi? Vajuta siia

alt (vt. pilt 1).

Pilt 1

Põllumajandusliku tegevusega alustava noore ettevõtja toetus

Taotleja: TÕUP 44 OÜ NOOR 04 TÕNN LAOS (99442064) Taotlusvõrre: 28.09.2017 - 17.03.2022

• Toetusandmed Lisateave

△ Taotlus pole PRIA-le esitatud.

Avalduse ja äriplaani sisestamine ja esitamine

Üldandmed Detailandmed Töökavats ja haldus Vars Majandusaasta andmed Müügitulu Tögevused Rahavoogude prognoos

Äriplaani lisandmed VKE Esitamine

Taotleja andmed

Taotleja nimi: TÕUP 44 OÜ NOOR 04 TÕNN LAOS Esitaja nimi: TÕNN LAOS
Registrikood: 99442064 Isikukood:

Volitatud esindaja andmed taotluse menetlemisel

Esindaja nimi: TÕNN LAOS Isikukood:

Kustuta taotlus Edasi

1. Üldandmed

Üldandmete samm koosneb kahest ploki.

- Taotleja andmed

Süsteem kuvab välja PRIA-le esitatud taotleja isiku- ja kontaktandmed. Need on vajalikud taotluse menetluses toimingute ja infovahetuse läbiviimiseks. Isiku- ja kontaktandmeid saab uuendada e-PRIAs „Kliendi andmed“ sakis.

- Volitatud esindaja andmed taotluse menetlemisel

Süsteem kuvab välja taotleja esindaja isiku- ja kontaktandmed, kellega PRIA võtab esmajärjekorras ühendust juhul, kui esitatud taotluse osas tekib küsimusi või on vaja edastada infot. Kui taotlejal on mitu esindajat ja esitatava taotluse osas soovitakse anda PRIA-le kontaktisikuks mõni teine esindusõigust omav isik, siis saab seda teha vajutades nupule „Vaheta esindaja“ (vt. pilt 1).

Seadusjärgsed õigused on automaatselt päritud Äriregistrist. Vajadusel saab ka volitusi anda siinsamas keskkonnas, valides ülemiselt menüüribalt „Esindusõigused“.

2. Detailandmed

Nimetatud samm on võimalik avaldada oma tahet taotleda toetust meetme määruses lubatud erisuste alusel. Lisaks kogub PRIA andmeid, mis on aluseks järgnevates sammudes olevate andmeväljade eeltäitmiseks, kontrollimiseks ja hindepunktide andmiseks (vt. pilt 3 ja pilt 4). Seireandmete alajaotuse all täidetavad andmed on vajalikud ainult seireks ja neid ei kasutata taotluse menetlemisel ning taotluse osas otsuse tegemisel (vt. pilt 5).

- Taotleja detailandmed

Käibemaksukohustuslaseks olemise info aluseks on Maksu- ja Tolliameti andmed. Antud meetmes on käibemaks toetatav, kuid käibemaksu osa topeltfinantseerimise vältimiseks on taotlejal võimalus teha valik, kas ta soovib taotleda toetust käibemaksu osale. Kui taotleja soovib taotletavate tegevuste osas küsida Maksu-ja Tolliametilt käibemaksu tagasi, peab ta tegema valiku „EI“. Antud juhul käibemaksu osas toetust ei arvestata (vt. pilt 2).

Pilt 2

Avalduse ja äriplaani sisestamine ja esitamine

Vajad abi? Vajuta siia

Üldandmed Detailandmed Toetuskogemus ja haridus Varad Majandusaasta andmed Muugitulu Tegevused Rahavoogude prognoos Äriplaani lisaandmed VKE Esitamine

Taotleja detailandmed

Olen käibemaksukohustuslane: Jah (alates 30.06.2017)

Taotlen toetust ka käibemaksu osale: ☒ Jah ☐ Ei

Äriühingute korral kontrollib süsteem automaatselt, kas Äriregistris kajastuvate äriühingu omanike osamaksete summa on võrdne kapitali koguväärtusega. Kui äriühingul on Eesti väärtpaberite keskregistris registreeritud kuni 10 % aktsiatega määratud hääli omavaid aktsionäre või osaühingute osanikke, siis vastab süsteem küsimusele automaatselt „Ei“.

Füüsilisest isikust ettevõtja (FIE), osanike ja aktsionäride vanuse kontroll toimub automaatselt. Taotleja peab vanuse küsimuse vastuse täitma ise vaid juhul, kui isikul puudub isikukood ja süsteemil ei õnnestu ka muude andmete alusel kindlaks teha isiku vanust (selline olukord võib tekkida välismaalaste puhul) või kui kõigi osanike või aktsionäride kohta info Äriregistris puudub (äriühingul on omanikke, kes kajastuvad ainult Eesti väärtpaberite keskregistris).

Äriühingu asutaja küsimuse vastus tuleb kasutajal endal täita juhul, kui taotlejaks on usaldusühing või täisühing. Muude äriühingute puhul täidab süsteem vastuse automaatselt, kontrollides Äriregistrit, kas vähemalt üks osanikest või aktsionäridest oli äriühingu osanik või aktsionär ka ettevõtte esmakande kuupäeval.

Taotleja põhitegevusala kindlaksmääramise aluseks on ettevõtte Äriregistris kajastatud Eesti Majanduse Tegevusalade Klassifikaatori (EMTAK) koodid. Süsteem täidab automaatselt ettevõtte põhitegevusala küsimuse vastusega „Jah“, kui Äriregistri andmetel on taotleja põhitegevusala üks järgnevatest: viinamarjakasvatus (EMTAK 0121 ja 01211), õun- ja luuviljaliste puuviljade kasvatus (EMTAK 0124 ja 01241), muu puuvilja-, marja- ning pähklikasvatus (EMTAK 0125 ja 01251), muu veislaste ja pühvlikasvatus (EMTAK 0142 ja 01421), mesindus (EMTAK 01491), hobusekasvatus ja muude hobuslaste kasvatus (EMTAK 0143 ja 01431), köögivilja- ja melonikasvatus, juurvilja- ja mugulviljakasvatus (EMTAK 0113) ja köögivilja- (sh kõrvitsaliste), juurvilja- ja mugulviljakasvatus, k.a seenekasvatus (EMTAK 01131).

Tegevusalad, kus kavandatavad tegevused ellu viiakse, saab ära näidata tegevusala ees oleva märkekasti täitmisega. Märgitud tegevusala saab kustutada märkekastist märke eemaldamisega. Võimalik on valida mitu tegevusala.

Kui on olemas taotletava toetuse tegevustega seotud veebileht, siis andeväljas „Palun märkige veebilehtede aadressid:“ tuleb sisestada lihtsalt veebilehe aadress, nt www.minuveebileht.ee

Juhul kui taotlete toetust omandamise erisuse alusel ehk kui 24 kuu jooksul enne taotluse esitamise perioodi viimast päeva on täielikult omandatud äriühingu kogu osalus või FIEle kuulunud kogu põllumajandusettevõtte, siis on detailandmete sammus täitmist vajavate ja süsteemi poolt kontrollitavate andmete hulk oluliselt suurem (pilt 3). Ka omandamise erisust puudutavate küsimuste hulgas on andmeid, mis täidetakse süsteemi poolt automaatselt. Näiteks kui omandatud ettevõtte on tegevuse lõpetanud ja Äriregistrist kustutatud, siis täidab süsteem automaatselt välja „Omandamise kuupäev“ ettevõtte Äriregistrist kustutamise kuupäevaga.

Kui lisaks omandamise erisusele märgib taotleja, et ta soovib saada hindepunkte põlvkondade vahetuse eest, siis teeb enamikul juhtudest süsteem automaatselt kontrolli, kas omandamise hetkel olid kõik omandatava ettevõtte osanikud, aktsionärid või FIE vähemalt 55-aastased. Põlvnemist tõendavad dokumendid tuleb ülesse laadida vaid juhul, kui PRIA ei ole võimalik põlvnemist kontrollida rahvastikuregistrist. Põlvnemise info olemasolu kontrollimiseks rahvastikuregistrist saab kasutada portaali riik.ee rahvastikuregistri sugulussuhete päringut. Otsetee päringule leiate lingilt <https://www.eesti.ee/portaal/rteenus.index>, kus tuleb vajutada lingile „Sugulussuhete päring“. Päringu tegemiseks on vajalik ID kaart või Mobiil-ID. Kui põlvnemise teave rahvastikuregistris puudub, tuleb lisada ettevõtte või osaluse omandanud isiku enda ja vajadusel (vanavanemalt omandamisel) ka vanema sünnitunnistuse ära kiri või muud dokumendid, mis tõendavad isiku põlvnemist ettevõtte või osaluse üle andnud isikust.

Taotleja detailandmed

Olen käibemaksukohustuslane:	Jah (alates 30.06.2017)
Taotlen toetust ka käibemaksu osale:	<input checked="" type="radio"/> Jah <input type="radio"/> Ei
Äriregistris kajastuvate äriühingu omanike osamaksete summa on võrdne kapitali koguväärtusega:	Jah
Füüsilisest isikust ettevõtja või äriühingu kõik osanikud või aktsionärid on kuni 40 k.a aasta vanused:	<input checked="" type="radio"/> Jah

Soovin toetust taotleda ettevõtte omandamise erisuse alusel st. 24 kuu jooksul enne taotluse esitamise perioodi viimast päeva on täielikult omandatud äriühingu kogu osalus või FIE-le kuulunud kogu põllumajandusettevõtte:

Omandatud ettevõtte registrikood: * Registrikood:

Nimi: *

Omandamise kuupäev: *

FIE põllumajandusliku ettevõtte omandamist tõendav dokument: *

Omandamise dokument.docx	11.2 kB	<input type="button" value="Kustuta"/>
--------------------------	---------	--

Omandatud FIE majandusarvestuse liik: *

Omandatud FIE on või oli käibemaksukohustuslane: Ei

Soovin saada hindepunkte põlvkondade vahetuse eest: * ☒ Jah
☐ Ei

Dokumendid, mis tõendavad isiku põlvnemist ettevõtte või osaluse üleandnud isikust, kui vastav teave ei ole kättesaadav rahvastikuregistris:

Põlvnemise tõendamise dokument.docx	11.1 kB	<input type="button" value="Kustuta"/>
-------------------------------------	---------	--

Omandatud FIE või omandatud äriühingu kõik osanikud või aktsionärid olid omandamise hetkel vähemalt 55- aastased: Jah

Soovin saada hindepunkte piimakarjakasvatusega tegelemise eest ja jätkan piimakarjakasvatusega tegelemisega taotlemisele järgneva kahe majandusaasta jooksul: * ☐ Jah
☒ Ei

Soovin saada hindepunkte aiakultuuri tootmise eest taotlemisele järgneva kahe majandusaasta jooksul: * ☒ Jah
☐ Ei

Tegevusalad, kus taotluses kavandatavad tegevused ellu viiakse: *

Kas taotlejal on taotletava toetuse tegevustega seotud veebileht?: * ☐ Jah
☒ Ei

Detailandmete sammus tuleb taotlejal teha ka valik, mida ta soovib esitada taotlemise aastale vahetult järgneva teise majandusaasta prognoosina: kas standardkogutoodangu väärtuse või müügitulu (pilt 4). Müügitulu valiku puhul peab omatoodetud põllumajanduslike toodete müügitulu olema üle 4000 euro (müügitulu sammus), SKTV valiku puhul peab SKTV olema üle 14 000 euro (varade sammus).

Pilt 4

Taotleja detailandmed

Olen käibemaksukohustuslane: ☐ Jah (alates 30.06.2017)

Taotlen toetust ka käibemaksu osale: * ☐ Jah
☒ Ei


Äriregistris kajastuvate äriühingu omanike osamaksete summa on võrdne kapitali koguväärtusega: ☐ Jah

Füüsilisest isikust ettevõtja või äriühingu kõik osanikud või aktsionärid on kuni 40 k.a aasta vanused: ☐ Jah

Soovin toetust taotleda ettevõtte omandamise erisuse alusel st. 24 kuu jooksul enne taotluse esitamise perioodi viimast päeva on täielikult omandatud äriühingu kogu osalus või FIE-le kuulunud kogu põllumajandusettevõtte: * ☐ Jah
☒ Ei

Äriühingu asutajaks on vähemalt üks taotluse esitamise ajal osalust omav osanik või aktsionär: ☐ Jah

Taotlen toetust ettevõtjana, kes tegutseb peamiselt puuvilja-, marja-, pähkli-, köögivilja-, viinamarja-, lihavede-, pühvli- või hobusekasvatuse või mesinduse tegevusalal: ☐ Jah

Soovin taotlemise aastale vahetult järgneva teise majandusaasta prognoosina esitada: * 

Põhitegevusala: Mesindus (01491)

Tegevusala, kus taotluses kavandatud tegevused ellu viiakse: *

Kas taotlejal on taotletava toetuse tegevustega seotud veebileht?: * ☐ Jah
☒ Ei

• **Seireandmed**

Seireandmete all tuleb seniseks tegevusalaks valida tegevusala, kust taotluse esitamisele vahetult eelnenud majandusaastal saadi suurim osa müügitulust. Alustava ettevõtte korral tuleb valida tegevusala, kust planeeritakse saada suurim osa müügitulust. Märgitud tegevusala info on vajalik vaid seireks, taotluse menetlemisel antud infot ei kasutata.

Toetatava põllumajandusettevõtte suuruse osas tuleb valik teha taotleja kasutuses oleva põllumajandusmaa alusel (vaid seireks kasutatav info). Kui ettevõtjal põllumajandusmaa puudub, siis valida vastusevariant - alla 5 ha.
Lisaks on seireks vaja infot, kas taotleja on mahetunnustatud, selleks toimib automaatne kontroll maheregistris.

Pilt 5

Seireandmed

Taotleja senine tegevusala:	Kõõgiviljakasvatus
Toetatava põllumajandusettevõtte suurus:	10-20 ha
Olen mahepõllumajanduse valdkonnas tegutsemiseks tunnustatud:	Ei
Ettevõtja põhitegevusala EMTAK koodi alusel:	Kõõgivilja- ja melonikasvatus, juurvilja- ja mugulviljakasvatus
Ettevõtja kõrvaltegevusala EMTAK kood alusel:	Puudub

„Ettevõtja põhitegevusala EMTAK koodi alusel“ ja „Ettevõtja kõrvaltegevusala EMTAK koodi alusel“ leitakse süsteemi poolt äriregistri andmete põhjal.

3. Töökogemus ja haridus

Sammu avakuval kuvab süsteem olenevalt taotleja ettevõtlusvormist nimekirja kõikide osanike, aktsionäride või FIE nimede ja isikukoodidega. Kui detailandmete samm on küsimusele „Äriregistris kajastuvate äriühingu omanike osamaksete summa on võrdne kapitali koguväärtusega“ süsteem saanud vastuseks „Ei“, siis tuleb siin sammus lisada puuduolevad osanikud või aktsionärid taotlejal käsitsi, täites ära tabeli „Aktsionäride ja osanike töökogemuse ja hariduse andmed, kelle kohta puudub info Äriregistris“. Pärast iga isiku andmete sisestamist tuleb vajutada nuppu „Salvesta rida“ (vt. pilt 6). Töökogemuse ja hariduse andmete sisestamine toimub isikute kaupa. Andmete sisestamiseks tuleb vajutada nupule „Sisesta andmed“ (vt. pilt 6).

Pilt 6

Avalduse ja äriplaani sisestamine ja esitamine Vajad abi? Vajuta siia

Üldandmed Detallandmed **Töökogemus ja haridus** Varad Majandusaasta andmed Müügitulu Tegevused Rahavoogude prognoos

Äriplaani lisaandmed VKE Esitamine

Osanike, aktsionäride või FIE töökogemuse ja hariduse andmed Uuenda andmeid Äriregistris

Eesnimi	Perekonnanimi	Isikukood	
Jarmo	Sarapik	38508099099	Sisesta andmed
Annika	Raito	48805042711	Sisesta andmed

Aktsionäride ja osanike töökogemuse ja hariduse andmed, kelle kohta puudub info Äriregistris

Eesnimi	Perekonnanimi	Isikukood	Sünnikuupäev	
<input type="text"/>	<input type="text"/>	<input type="text"/>	<input type="text"/>	Salvesta rida

Kustuta taotlus Edasi

„Sisesta andmed“ nupule vajutades avaneb sisestusvorm (vt. pilt 7), mis koosneb kahest osast:

Töökogemuse andmed: Failina tuleb lisada elulookirjeldus ning töökogemuse olemasolul töösuhet tõendava dokumendi või õppekava alusel praktika läbimist tõendavate dokumentide ära kirjad või nende väljavõtted. Kui puudub kaheaastane põllumajandusala töökogemus, siis tuleb teha rippmenüüst valik: Omandan 36 kuu jooksul arvates taotluse rahuldamise otsuse tegemise päevast. Kui töökogemuse omandamine selle aja jooksul ei ole võimalik, ei vasta taotleja toetuse saamiseks sätestatud nõuetele. Valides töökogemuse omandamise on võimalik lisada alla kaheaastast töökogemust tõendavaid dokumente.

Hariduse ja kutsetaseme andmed: Sisestatakse info põllumajandusala või muu haridustaseme kohta. Hariduse olemasolul tuleb lisada failidena haridust tõendavad dokumendid (diplom koos akadeemilise õiendiga või lõputunnistus koos hinnetelehega).

Põllumajandustootja, taime- ja loomakasvataja, mesiniku või aedniku kehtiva kutsetunnistuse olemasolu kontrolli teeb süsteem Kutseregistrist automaatselt. Kui sobilik kutsetase on olemas, siis kuvab süsteem välja kutsestandardi, kompetentsi või spetsialiseerumise ja kutsetunnistuse kehtivusaja.

Pilt 7

Töökogemuse andmed

Elulookirjeldus: *	+ Lisa fail
On olemas vähemalt kaheaastane põllumajandusala töökogemus: *	<input type="text" value="On olemas"/>
Töösuhet tõendava dokumendi või õppekava alusel praktika läbimist tõendava dokumendi ärakiri või selle väljavõte, millest nähtub põllumajandusala töökogemus: *	+ Lisa fail
On olemas töökogemus muus valdkonnas: *	<input type="radio"/> Jah <input checked="" type="radio"/> Ei

Hariduse ja kutsetaseme andmed

On olemas põllumajandusala keskeri-, kutsekesk- või kõrgharidus: *	<input type="text" value="On olemas"/>
Põllumajandusala haridustase: *	<input type="text" value="- Vali -"/>
Haridust tõendavad dokumendid (diplom koos akadeemilise õiendiga või lõputunnistus koos hinnetelehega): *	+ Lisa fail
On olemas Eesti kvalifikatsiooniraamistiku (EKR) põllumajandustootja, aedniku või mesiniku neljas või viies kutsetase:	Jah Põllumajandustootja, tase 5: Hobusekasvatusspetsialist, tase 5, Hobuste tõuaretus, ratsutamine (kehtivusaeg: 02.02.2018) Mesinik, tase 5: Mee turustamine, tase 5, Mee ostmine ja müümine (kehtivusaeg: 03.03.2019) Meisteraednik, tase 5: Lillekasvatamine, tase 5, Lillede kasvatamine (kehtivusaeg: 05.05.2020) Põllumajandustootja III: Taimkasvatus, Taimede kasvatamine (kehtivusaeg: 07.08.2021)
Muud põllumajandusala haridust või kutsetaset tõendavad dokumendid, mis aitavad kaasa äriplaanis kavandatud tegevuste elluviimisele: ?	+ Lisa fail
On olemas majandus- või juhtimisala kõrg-, keskeri- või kutsekeskharidus: *	<input type="radio"/> Jah <input checked="" type="radio"/> Ei
Muud majandus- või juhtimisala haridust tõendavad dokumendid, mis aitavad kaasa äriplaanis kavandatud tegevuste elluviimisele: ?	+ Lisa fail

Töökogemuse ja hariduse kohta info sisestamisel on võimalik vahepeal sisestatud andmed salvestada ja liikuda sisestama mõne teise isiku andmeid ka siis, kui kõik kohustuslikud väljad ei ole täidetud. Küll aga saab sammust tervikuna edasi liikuda alles siis, kui kõikide isikute kohta on kõik kohustuslikud väljad täidetud.

Kui seda tehtud ei ole, siis nupule „Edasi“ vajutamisel annab süsteem veateate ja näitab, millise isiku kohta on andmed poolikud. Andmete sisestuse vormile tagasi minnes tuleb sisestamata kohustuslik väli/väljad taotlejal endal ülesse leida, kuna süsteem ei eralda, kus täpselt andmed poolikud on. Süsteem kuvab sisestamiseks vajalikud väljad vastavalt taotleja poolt tehtud valikutele.

4. Varad

Varade sammus tuleb sisestada olemasolevate varade kirjeldus ja varade prognoos:

- vähemalt 12 kuu pikkuse taotlemise aastale vahetult järgneva esimese majandusaasta
- taotlemise aastale vahetult järgneva teise majandusaasta kohta.

Põllumajandusmaa ning loomade arv tuleb sisestada majandusaasta keskmisena. Andmete sisestamist saab alustada vajutades nuppu „Lisa“ selles plokis, kuhu soovitakse andmeid sisestada (vt. pilt 8).

Pilt 8

Avalduse ja äriplaani sisestamine ja esitamine



Olemasolevate varade kirjeldus, varade prognoos ja standardkogutoodangu väärtus

TÜÜP 44 OÜ NOOR 04 TÖNN LAOS: 12 kuu pikkune taotlemise aastale vahetult järgnev esimene majandusaasta

⚠ Põllumajandusliku standardkogutoodangu väärtus peab olema üle 14000 euro.

Omatoodetud põllumajandustoodete standardkogutoodangu väärtus: 0,00

Põllumajandusmaa	Loomad
<div>Põllumajandusmaa</div>	<div>Loomad</div>
ha	Keskmine arv

Avaneb andmete sisestamise vorm (näiteks põllumajandusmaa sisestamise vorm vt. pilt 10).

Sisestatud hektarite arvu alusel arvutab süsteem iga majandusaasta kohta maakasutuse tootmises kokku (ha). Taotleja peab sisestama info, kui palju sellest on taotleja omandis (vt. pilt 10).

Sammu põhikuval arvutab süsteem sisestatud andmete alusel välja põllumajandusliku standardkogutoodangu väärtuse, mis peab taotlemise aastale vahetult järgneval teisel majandusaastal olema üle 14 000 euro kui taotleja on detailandmete sammus soovinud taotlemise aastale järgneva teise majandusaasta prognoosina esitada standardkogutoodangu väärtuse (vt. pilt 9). Kui toetust taotletakse omandamise erisuse alusel, siis arvutab süsteem küll põllumajandusliku standardkogutoodangu väärtuse välja, kuid see ei pea olema üle 14 000 euro. Sammu võivad täita ka need, kes detailandmete sammus soovinud taotlemise aastale järgneva teise majandusaasta prognoosina esitada müügitulu, kuid see ei pea olema üle 14 000 euro.

Pilt 9

Üldandmed
Detailandmed
Töökogemus ja haridus
Varad
Majandusaasta andmed
Müügitulu
Tegevused
Rahavoogude prognoos
Äriplaani lisaandmed
VKE
Esitamine

Olemasolevate varade kirjeldus, varade prognoos ja standardkogutoodangu väärtus

TÜÜP 45 OÜ NOOR KUTSEGA 05 KAIRI ROSENTHAL: 12 kuu pikkune taotlemise aastale vahetult järgnev esimene majandusaasta

Omatoodetud põllumajandustoodete standardkogutoodangu väärtus:

Põllumajandusmaa

Lisa

Põllumajandusmaa	ha
------------------	----

Loomad

Lisa

Loomad	Keskmine arv
--------	--------------

TÜÜP 45 OÜ NOOR KUTSEGA 05 KAIRI ROSENTHAL: taotlemise aastale vahetult järgnev teine majandusaasta

⚠ Põllumajandusliku standardkogutoodangu väärtus peab olema üle 14000 euro.

Omatoodetud põllumajandustoodete standardkogutoodangu väärtus: 6 289,00

Põllumajandusmaa

Lisa

Põllumajandusmaa	ha
------------------	----

Loomad

Muuda

Loomad	Keskmine arv
MESILASPERED	
Mesilaspered	50,00

Lisaks tuleb varade sammu põhikuval sisestada andmed rendimaa kasutamise kohta. Selleks tuleb alajaotuses „Rendimaa kasutamine“ teha valik rendimaa kasutamise kohta (vt. pilt 11). Kui taotleja plaanib kasutada rendimaid, avaneb nupu „Lisa rendileping“ vajutamisel sisestusaken (vt. pilt 12), kus tuleb sisestada info ühe rendilepingu põhiselt. Lisaks sisestatud andmetele tuleb failidena ülesse laadida maarendilepingute ärakirjad.

Pilt 10

Põllumajandusmaa

Põllumajandusmaa	ha
TERAVILI	
Nisu	
Rukis	
Oder	
Kaer	
Suvisegavili	
Tritik	
Tatar	
KARTUL	
Kartul	
KAUNVILI (TERAKS)	
Kaunvili (teraks)	
KESA	
Kesa	

ÕLIKULTUURID	
Raps ja rüps	
Õilina	
Muud õlikultuurid (sojauba, sinep, kanep, tuder jne)	
ROHUMAAD JA SÖÖDAKULTUURID	
Lühiajaline rohumaa, <5 a	
Pikaajaline rohumaa, >5 a (v.a looduslik)	
Looduslik rohumaa ja PLK, mida kasutatakse põllumajandusmaana	
Toetusõiguslik kasutamata püsirohumaa	
Söödamais (haljalt koristatud)	
Söödeteravili (haljalt koristatud)	
Liblikõielised söödakultuurid (>80% liblikõielisi)	
Söödajuurvili	
AIANDUS JA PÜSIKULTUURID	
Köögivilj avamaal rotatsioonis põllukultuuridega (k.a madala katte all)	
Köögivilj avamaal rotatsioonis köögiviljadega (k.a madala katte all)	
Köögivilj katmikalal (kasvuhooned jm sissepääsetavad katmikalad)	
Lilled ja dekoratiivtaimed avamaal (k.a madala katte all)	
Lilled ja dekoratiivtaimed katmikalal (kasvuhooned jm sissepääsetavad katmikalad)	
Maasikad (k.a madala katte all)	
Puuviljaistandikud (seemneviljalised, luuviljalised)	
Marjaistandikud (v.a maasikad, k.a viinamarjad)	
Katmikalal kasvatatavad püsikultuurid (k.a istikud ja viinamarjad) (kasvuhooned jm sissepääsetavad katmikalad)	
Puukoolid (puude ja põõsaste istikud avamaal)	
Jõulukuused (põllumajandusmaale rajatud istandik)	
Muud püsikultuurid (k.a kõrkjad, paju)	
SEEMNEKASVATUS JA TAIMNE PALJUNDUSMATERJAL	
Seemnekasvatus ja taimne paljundusmaterjal	
TEHNILISED KULTUURID	
Ravim-, maitse- ja lõhnataimed	
Muud tehnilised kultuurid (nt kiukanep, kiulina)	

Kokku maakasutus tootmises (ha): 0,00

sh omandis olev maa (ha): *

Pilt 11

Omatoodetud põllumajandustoodete standardkoostootaogu väärtus: 16 696,60

Põllumajandusmaa

Muuda

Põllumajandusmaa	ha
TERAVILJ	
Nisu	20,00
Oder	20,00
KOKKU MAAKASUTUS TOOTMISES:	40,00
SH OMANDIS OLEV MAA:	14,40

Loomad

Lisa

Loomad	Keskmine arv
--------	--------------

Rendimaa kasutamine

Taotleja kasutab või kavandab kasutada renditud mait: ☒ Jah ☐ Ei

Rendilepingute andmed

Lisa rendileping

Reg.kood/isikukood	Rendileandja	Faillid	Katastriüksus	Hektareid	Lepingu kehtivusaeg

Kustuta taotlus Salvesta Salvesta ja edasi

Pilt 12

Rendilepingu andmed

Sisesta rendilepingu info ühe lepingu põhiselt.

Rendileandja riik: Eesti

Rendileandja tüüp: ☐ Juriidiline isik ☒ Eraisik

Rendileandja isikukood:

Katastritunnused:

Katastritunnus	Hektarite arv	Lepingu kehtivuse algusaeg	Lepingu kehtivuse lõppaeg	
				Kustuta

Lisa and

Maarendilepingu ära kirjad: [+ Lisa fail](#)

Katkesta

Salvesta ja pöördu tagasi põhilehele

5. Majandusaasta andmed

Taotlejad, kes ei taotle toetust omandamise erisuse alusel, ei pea selles sammus andmeid sisestama. Nõuetele vastavuse kontrollimiseks saab PRIA vajalikud andmed Äriregistrist või Maksu- ja Tolliametist ning „Edasi“ nupule vajutades saab liikuda järgmisesse sammu.

Omandamise erisuse korral kuvab süsteem omandatud ettevõtte omandamisele vahetult eelnenud ühe või kolme majandusaasta kohta info (omandatud ettevõtte nimi, majandusaasta algus ja lõpp, majandusaasta kestvus, müügitulu) automaatselt Äriregistrist (vt pilt 13). Kas andmeid on vaja esitada ühe või kolme majandusaasta kohta, sõltub sellest, kas lisaks omandamise erisusele soovitakse saada ka lisahindepunkte.

Sammus kuvatavale vormile peavad müügitulu andmed ise sisestama need taotlejad, kes on omandanud FIEle kuulunud põllumajandusettevõtte. Omandatud äriühingute müügitulu andmete aluseks on Äriregistri andmed.

Pilt 13

Avalduse ja äriplaani sisestamine ja esitamine



Majandusaasta andmed

TÜÜP 44 OÜ NOOR 04 Tõnn Laos 18.07.2015 - 31.12.2016 aruanne (17 kuud 14 päeva)

Ettevõtte omandamisele vahetult eelnenud majandusaasta andmed Äriregistrist (päritud 21.08.2017 11:51)

MÜÜGITULU (KÄIVE)	
	65 678,45

Kustuta taotlus Edasi

6. Müügitulu

Müügitulu sammus on kasutuses kaks alajaotust: tegelik müügitulu ja prognoositav müügitulu. Mõlemas alajaotuses on kasutuses ühesugused müügitulu sisestamise tabelid.

- **Tegeliku müügitulu** alajaotus kuvatakse ja selle peavad täitma ainult need taotlejad, kes taotleavad toetust omandamise erisuse alusel. Omandamise erisusega taotleja sisestab tegeliku müügitulu alajaotuses müügitulu:
 - **omandatud** ettevõtte kohta
 - omandamisele vahetult eelnenud ühe või vahetult eelnenud kolme majandusaasta kohta. Süsteem kontrollib sisestatud andmeid eelmises sammusÄriregistrist saadud või taotleja sisestatud „Müügitulu kokku“ andmetega. Sisestada tuleb kõik tooted ja teenused, millest omandatud ettevõtte konkreetsel majandusaastal müügitulu teenis.
- **Prognoositava müügitulu** alajaotuse peavad täitma kõik taotlejad. Sisestada tuleb jooksva majandusaasta, taotlemise aastale vahetult järgneva 12 kuu pikkuse majandusaasta ja taotlemise aastale vahetult järgneva teise majandusaasta prognoositava müügitulu andmed. Erandiks on taotlejad, kes ei taotle

toetust omandamise erisuse alusel ja kelle põhitegevusala on puuvilja-, marja-, pähkli-, köögivilja-, viinamarja-, veise- või hobusekasvatus või mesindus. Sellised taotlejad ei pea kavandama taotluse esitamisele järgneva teise majandusaasta lõpuks omatoodetud põllumajanduslike toodete müügitulu üle 4000 euro. Müügitulu kavandamise asemel on võimalik prognoosina esitada standardkogutoodangu väärtus varade sammus, valiku saab teha detailandmete sammus (vt. pilt 4).

Nii tegelik müügitulu (omandamise erisusega taotlejate puhul) kui prognoositav müügitulu tuleb sisestada toodete ja teenuste kaupa.

Toodete sisestamisel saab vajadusel kasutada PRIA kodulehel olevat abitabelit, kust saab sisestamist vajava toote ülesse otsida ning vaadata, millise valdkonna, jaotise ja grupi alla antud toode e-PRIAs sisestada tuleb. Tabel on leitav [PRIA koduleheküljelt meedet](#) tutvustava info „Abiks taotlejale“ alt.

Majandusaasta kohta müügitulu sisestamise vormil on kolm alajaotust (vt. pilt 14):

- Müügitulu omatoodetud põllumajanduslike toodete müügist.

Tulu sisestamisel saab valida ainult rippmenüüs etteantud tooteid. Toodete hõlpsamaks leidmiseks on need jaotatud nelja gruppi. Neljanda grupi (punkt 4.2 Muude eespool nimetatud põllumajandustoodete tootmine k.a mesindus või töötlemine) alla tuleb sisestada põllumajandustoodete töötlemisel saadud müügitulu, kusjuures töödeldud tooted tuleb omakorda veel jaotada kolmeks ning sisestada järgmiselt:

- punkti 4.2.1 alla omatoodetud piima töötlemine
- punkti 4.2.2 alla omatoodetud aiakultuuride toodete töötlemine
- punkti 4.2.3 alla muude omatoodetud põllumajandustoodete töötlemine.

Punktide 4.2.1 ja 4.2.2 puhul on võimalik tooteid valida rippmenüüst. Kui rippmenüüst valida toode „Muu“ (valikus kõige viimane), siis on võimalik töödeldud toote nimetus ka ise sisestada. Punkti 4.2.3 toote lisamisel tuleb toote nimetus alati ise sisestada.

- Tulu mittepõllumajandusliku toodangu müügist;
- Tulu teenuste müügist.

Toodete sisestamiseks tuleb vajutada nupule „Sisesta toode“.

Tabelit on mugavam täita ja visuaalselt paremini jälgida kui korraks tabeli alamread sulgeda vajutades nuppu „Sulge kõik tabeli alamread“ ja siis taasavada.

Müügitulu sisestatakse ilma käibemaksuta.

Taotlemise aastale vahetult järgneva teise majandusaasta kohta on täidetava vormi all kontrollplokki, kust on näha, millistele nõuetele vastaval aastal taotleja või omandatud ettevõtte vastama peavad. Kui kontrollplokis on rida roheline, siis tähendab see, et sisestatud andmete alusel on antud nõue täidetud. Kui rida on punane, siis sisestatud andmete alusel ei ole nõue täidetud ja järgmisesse sammu edasi liikuda ei saa.

Pilt 14

TÜÜP 40 AS NOOR 00 KAIRI ROSENTHAL: taotlemise aastale vahetult järgneva teise majandusaasta müügitulu

Müügitulu omatoodetud põllumajanduslike toodete müügist

Sulge tabeli kõik alamread

Jrk nr	Müüdud toote või teenuse nimetus	Ühik	Kogus	Sisestatud müügitulu	
1	Piimatootmine			0,00	Lisa toode
2	Teravilja, õliseemnete ja valgurikaste taimede kasvatamine			0,00	Lisa toode
3	Loomakasvatus, v.a piimatootmine ja mesindus			0,00	Lisa toode
4	Muude eespool nimetatata põllumajandustoodete tootmine k.a mesindus või töötlemine			4 001,00	
4.1	Põllumajandustoodete tootmine			4 001,00	Lisa toode
4.1.1	Värsked õunad, pirimid ja küdooniad	kg	1 000,00	4 001,00	Muuda Kustuta
4.2	Põllumajandustoodete töötlemine			0,00	
4.2.1	Omatoodetud piima töötlemine			0,00	Lisa toode
4.2.2	Omatoodetud aiakultuuri toodete töötlemine			0,00	Lisa toode
4.2.3	Muude omatoodetud põllumajandustoodete töötlemine			0,00	Lisa toode
Kokku				4 001,00	

Tulu mittepõllumajandusliku toodangu müügist

Sulge tabeli kõik alamread

Jrk nr	Müüdud toote või teenuse nimetus	Ühik	Kogus	Sisestatud müügitulu	
1	Tulu mittepõllumajandusliku toodangu müügist			0,00	Lisa toode
Kokku				0,00	

Tulu teenuste müügist

Sulge tabeli kõik alamread

Jrk nr	Müüdud toote või teenuse nimetus	Sisestatud müügitulu	
1	Teenused	0,00	Lisa teenus
Kokku		0,00	

Nõuded, mis peavad olema antud plokis täidetud:

Hetkel sisestatud

✓ Prognoositav müügitulu omatoodetud põllumajanduslike toodete müügist peab olema üle 4 000,00 euro.

4 001,00

7. Tegevused

Taotleja sisestab vormile tegevused, millele soovib toetust taotleda. Tegevuste sisestamiseks tuleb vajutada nupule „Lisa uus tegevus“ (vt. pilt 15).

Pilt 15

Avaneb vorm, kus tuleb sisestada järgmised andmed (vt. pilt 16):

Tegevuse andmed, kus vastavalt taotleja poolt tehtavatele valikutele avanevad järgmised. Väljad „Objekti nimetus“, „Objekti kirjeldus“ ja „Tegevuse eesmärk“ on käsitsi täidetavad.

Investeeringuobjekti sisestamine:

Investeering - vähemalt 50 protsenti äriplaanis kavandatud tegevuste maksumusest tuleb kasutada sellise materiaalse põhivara, sealhulgas bioloogilise vara ostmiseks või sellise hoone või rajatise püstitamiseks, rajamiseks, paigaldamiseks, laiendamiseks või rekonstrueerimiseks, mida saab kasutada põllumajandustoodete tootmiseks või töötlemiseks otseselt ja korduvalt vähemalt üks aasta arvates PRIA poolt viimase toetusosa väljamaksmisest.

- **Objekti nimetus:** märgitakse investeeringu üldnimetus;
- **Objekti kirjeldus:** kirjeldatakse investeeringu objekti, vajadusel tuuakse välja täpsem mark või investeeringu objektide kogus;
- **Tegevuse eesmärk:** kirjeldatakse, kuidas antud investeeringuga täidetakse äriplaanis kavandatud eesmärkide täitmist. Vajadusel lisatakse taotleja poolt oluliseks peetav info investeeringu kohta.

Järgmise tegevuse lisamiseks tuleb vajutada uuesti nuppu „Lisa uus tegevus“ (vt. pilt 15).

Muud põllumajanduslike toodete tootmise alustamise või arendamise alased tegevuste sisestamine – sisestatakse kõik muu tegevuse alla minevad tegevused ühe reana:

- **Objekti nimetus:** tuuakse äriplaanis kavandatava tegevuse üldnimetus (ühisnimetus);
- **Tegevuse eesmärk:** kirjeldatakse, milliseid tegevusi kavandatakse äriplaanis kavandatud eesmärkide täitmist. Vajadusel lisatakse taotleja poolt oluliseks peetav info muude tegevuste kohta.

Tegevuse või investeeringuobjekti asukohta andmed (vt. pilt 16)

Sisestatakse konkreetse kavandatava investeeringu asukoht. Vajutades nupule „Lisa rida“ avaneb aadressi sisestamise ja põhiaadressiks märkimise väli. Aadressvälja märkimist tuleks alustada aadressi kõige väiksema üksuse (nt talu nimi või katastri nimi) kirjutamisest, süsteem leiab kirjutatule vasted, kust saab valida õige. Kui kavandataval investeeringul on mitu asukohta, korratakse „Lisa rida“ tegevust. Põhiaadressiks märkimise väli peab olema täidetud vähemalt ühel real (ka ühe rea puhul).

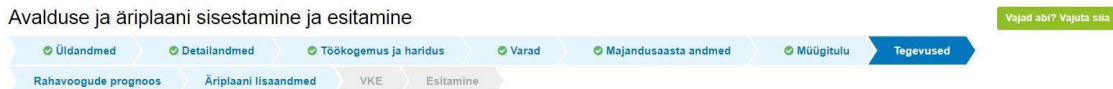
Muude põllumajanduslike toodete tootmise alustamise või arendamise alaste tegevuste puhul võib märkida taotleja üldaadressi.

Tegevuse maksumus (vt. pilt 16): tuleb täita väljad „Tegevuse netomaksumus“ ja „Käibemaksu määr“. Väljad „Maksumus käibemaksuga“ ja „Tegevuse abikõlblik maksumus“ täidab süsteem vastavalt taotleja poolt sisestatud näitajatele.

Iga kavandatav investeering tuleb sisestada eraldi tegevusena. Kõik muud tegevused sisestatakse ühe reana.

Pilt 16

Avalduse ja äriplaani sisestamine ja esitamine



Tegevuse andmed

Tegevuse liik:	Investeering
Tegevus:	Ostmine
Objekti liik:	Materiaalne vara sh. bioloogiline vara
Materiaalse vara liik:	Masin
Objekti nimetus:	Kombain
Objekti kirjeldus:	Siia tuleb kirjutada investeeringuobjekti kirjeldus vabatekstina.
Tegevuse eesmärk:	Siia tuleb kirjutada tegevuse eesmärk.

Kas investeering tehakse bioenergiaks: ☐ Jah ☒ Ei

Tegevuse või investeeringuobjekti asukoha andmed

Kavandatava tegevuse asukoht

Sisesta objekti aadress	Maara põhiaadressiks
<input type="text"/>	


[Lisa foto](#)

Kavandatava tegevuse asukoha katastritunnus: *

Tegevuse maksumus

Tegevuse netomaksumus: *

Käibemaksu määr: *

Maksumus käibemaksuga:

36 000,00

Tegevuse abikõlblik maksumus:

36 000,00

[Katkesta](#)
[Salvesta ja pöördu tagasi Tegevuste põhilehele](#)

Kui tegevuse andmed on sisestatud, tuleb vajutada nuppu „Salvesta ja pöördu tagasi Tegevuste põhilehele“. Süsteem kuvab tabeli kujul koondinfo sisestatud tegevustest ja infoteksti, mis on abiks meetme määruses sätestatud nõuete täitmisel (vt. pilt 17).

Pärast tegevuste sisestamist tuleb ära näidata taotletava toetuse summa, mille alusel süsteem arvutab ise välja toetuse esimese osa suuruse, milleks on 75% taotletava toetuse kogusummast (vt. pilt 17).

Pilt 17

Avalduse ja äriplaani sisestamine ja esitamine

[Vajad abi? Vajuta siia](#)


Sisesta tegevuste ja objektide andmed

[Lisa uus tegevus](#)

Jrk nr	Tegevuse liik	Tegevus	Objekti liik	Objekti nimetus	Tegevuse abikõlblik maksumus	
1	Investeering	Ostmine	Materiaalne vara sh. bioloogiline vara	Kombain	36 000,00	Muuda Kustuta
Kokku					36 000,00	

Tegevuste esimese osaga peab olema ellu viidud ning PRIAle tõendatud tegevusi 75,00% ulatuses taotluses kavandatud abikõlblikust maksumusest ehk sisestatud andmete alusel kogusummas 27 000,00 eurot.

Taotletav toetuse summa

Maksimaalne toetuse summa taotleja kohta kokku kogu 2014.-2020.a. programiperioodi jooksul	40 000,00
Tegevuste abikõlblik maksumus:	36 000,00
Taotlen toetust summas: *	<input type="text" value="36 000,00"/>
Taotlen esimese osa toetust:	75,00 % taotletava toetuse summast
Taotlen esimese osa toetust summas: *	27 000,00

[Kustuta taotlus](#)
[Salvesta](#)
[Salvesta ja edasi](#)

8. Rahavoogude prognoos

Sammus tuleb kavandada ettevõtte finantstulemused. Selleks tuleb sisestada jooksva majandusaasta ning taotluse esitamisele järgneva ja järgneva teise majandusaasta kohta rahavoogude prognoos, mis sisaldab raha väljaminekuid ja raha sissetulekuid (vt. pilt 18).

Tabelit on mugavam täita ja visuaalselt paremini jälgida kui korraks tabeli alamread sulgeda vajutades nuppu „Sulge kõik tabeli alamread“ ja siis taasavada.

Tabeli täitmisel:

- Raha jääk perioodi alguses tuleb käsitsi sisestada ainult jooksva majandusaasta kohta. Teiste majandusaastate kohta arvutab raha jäägi perioodi alguses välja süsteem.
- Reale „Antud taotluse raames kavandatavate investeeringuobjektide maksumus kokku koos käibemaksuga“ sisestatud summa peab võrduma tegevuste sammus sisestatud investeeringute abikõlbliku maksumusega kokku. Summat ei pea jaotama kolme aasta peale, kui toetusega kavandatavat investeeringut ei tehta kolmel majandusaastal.
- Vajutades nuppu „Lisa rida“ on võimalik sisestada muid laekumisi ja sissetulekuid.

Pilt 18

Avalduse ja äriplaani sisestamine ja esitamine

Vajad abi? Vajuta siia

Üldandmed

Detailandmed

Töökogemus ja haridus

Varad

Majandusaasta andmed

Müügitulu

Tegevused

Rahavoogude prognoos

Äriplaani lisaandmed

VKE

Esitamine

Ettevõtte finantstulemuste kavandamine

Sulge tabeli kõik alamread

	Jooksva majandusaasta	Taotluse esitamisele järgneva majandusaasta	Taotluse esitamisele järgneval teisel majandusaastal
Raha jääk perioodi alguses	500,00	-4 500,00	-5 500,00
<div>Raha sissetulek</div>	5 000,00	35 000,00	11 000,00
Laekumine toodete ja teenuste müügist	5 000,00	5 000,00	5 000,00
Sisendkäibemaks (tagastatav käibemaks) käibemaksukohustuslasel	0	0	0
Lühiajalised laenud	0	0	0
Pikaajalised laenud	0	0	0
Toetuste laekumine taotleja arvelduskontole	0	30 000,00	6 000,00
<div>Muud laekumised</div>	0,00	0,00	0,00
			<div>Lisa rida</div>
<div>Raha väljaminek</div>	10 000,00	36 000,00	0,00
<div>Raha väljaminek investeringutegevusest</div>	10 000,00	36 000,00	0,00
Antud taotluse raames kavandatavate investeringuobjektide maksumus kokku koos käibemaksuga	10 000,00	26 000,00	0
Muu investeringu maksumus kokku koos käibemaksuga	0	10 000,00	0
<div>Majandustegevuse käigus tekkivad kulud</div>	0,00	0,00	0,00
Tegevuskulud kokku koos käibemaksuga	0	0	0
Tööjõukulud kokku	0	0	0
Riigile makstav käibemaks käibemaksukohustuslasel	0	0	0
<div>Muud majandustegevuse väljaminekud</div>	0,00	0,00	0,00
			<div>Lisa rida</div>
<div>Raha väljaminek finantseerimistegevusest</div>	0,00	0,00	0,00
Kapitalirendi põhiosa tagasimaksed kokku	0	0	0
Laenu põhiosa tagasimaksed kokku	0	0	0
Kapitalirendi intressimaksed	0	0	0
Laenu intressimaksed kokku	0	0	0
<div>Muu finantseerimistegevusega seotud raha väljaminek</div>	0,00	0,00	0,00
			<div>Lisa rida</div>
Raha jääk perioodi lõpus	-4 500,00	500,00	11 500,00

Kustuta taotlus

Salvesta

Salvesta ja edasi

9. Äriplaani lisaandmed

Sammus tuleb sisestada äriplaani osaks olevad andmed, mis ei ole kajastatud varasemates sammudes (vt. pilt 19).

Pilt 19

Avalduse ja äriplaani sisestamine ja esitamine

Vajad abi? Vajuta siia

Üldandmed

Detailandmed

Töökogemus ja haridus

Varad

Majandusaasta andmed

Müügitulu

Tegevused

Rahavoogude prognoos

Äriplaani lisaandmed

VKE

Esitamine

Äriplaani lisaandmed

Taotlemisele järgneva esimese ja teise majandusaasta olulisemate tegevuste lühikirjeldus, sealhulgas ostu- või müügilepingute sõlmimine, omandatud ettevõtte ümberkorraldamise või moderniseerimise kava, töötajate palkamine: *

Ettevõtte arengu visioon ning kavandatava tegevuse eesmärk, sealhulgas vahe- ja lõppeesmärk: *

Toodangu ja teenuse nõudluse ülevaade: *

Turustamise võimaluste ja kavandatava turuosa analüüs: *

Konkurentsi ülevaade: *

Taotleja majandustegevusega seotud riskid ja tegevused nende maandamiseks: *

Taotleja tegevused keskkonnasäästlikkuse ja ressursitõhususe tagamiseks: *

Kavandatavad koolitamis- ja nõustamistegevused, sealhulgas nõutud põllumajandusala töökoormuse, hariduse või kutse puudumise korral selle omandamiseks vajalikud tegevused: *

Kustuta taotlus

Salvesta

Salvesta ja edasi

10. VKE

VKE on väikeste ja keskmise suurusega ettevõtete määratlemise reeglistik.

Antud meetmes selgitatakse välja, kas taotleja vastab VKE käsitluse põhjal mikroettevõtja või väikeettevõtja kategooria nõuetele.

Võimalusel pärib süsteem vajalikud andmed ette Äriregistrist, k.a tuvastatud taotleja sidus- ja partnerettevõtted. Töötajate arvu andmeväljalt Äriregistrist saadakse ka „VKE arvutuse aluseks olev keskmine töötajate arv“, mida saab vajadusel muuta, vajutades konkreetse ettevõtte järel olevale nupule „Muuda“. VKE arvutuse aluseks oleva keskmise töötajate arvu sees peavad olema kajastatud täiskohaga, osalise tööajaga, ajutised ja hooajalised töötajad. Keskmise töötajate arvu hulka

ei arvestata a) praktikante ja üliõpilasi, kes on praktika- või kutseõppelepingu alusel kutseoskusi omandamas ning b) rasedus- ja sünnituspuhkusel või lapsehoolduspuhkusel olevaid töötajaid. Töötajate arvu väljendatakse aasta tööühikutes (ATÜ). Üheks ühikuks loetakse kogu vaatlusaasta jooksul ettevõttes või selle nimel täiskohaga töötanud isik. Nende isikute töö, kes ei töötanud tervet aastat, osalise tööajaga isikute ja hooajatöötajate töö võetakse arvesse ATÜ murdosadena.

VKE kategooria määratlemisel võetakse arvesse ka taotleja sidus- ja partnerettevõtteid. Kui süsteemi poolt ei ole sidus- ja partnerettevõtet vormile päritud, eelkõige

a) välismaal registreeritud sidus- ja partnerettevõtted ning seotused, mis Äriregistris ei kajastu;

b) füüsilisest isikust omanike teised ettevõtted,

on taotleja võimalik neid lisada, vajutades ettevõtte, millele sidus- või partnerettevõtet lisama hakatakse, järel olevale nupule „Lisa uus seos“. Esinevad teatud erandjuhud, mille puhul on võimalik sidus- või partnerettevõtte VKE arvestusest eemaldada. Seda saab teha, vajutades konkreetse ettevõtte järel olevale nupule „Muuda“ ning valides mitteamvestamise põhjuse.

Taotleja saab valida, kas VKE kategooria leidmisel võetakse arvesse aastabilanssi või aastakäivet. Aastakäibe arvestamiseks tuleb vajutada nuppu „Muuda“ (vt. pilt 20) ja teha vastav valik.

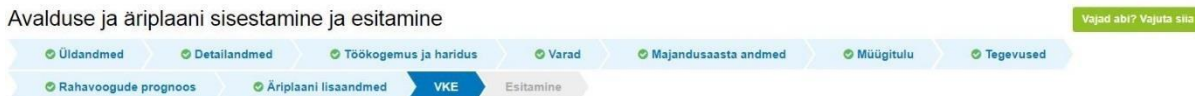
Kui taotlejal ei ole majandusaasta veel lõppenud või puudub majandusaasta, mille kohta oleks esitatud majandusaasta aruanne ja aruande esitamise tähtaeg ei ole veel ka saabunud, siis tuleb andmed sisestada taotlejal endal. Töötajate arvu sisestamisel tuleb lähtuda aasta tööühikutest (vt. eelpool toodud juhust).

Taotleja, kellel lõppenud majandusaasta puudub, peab jooksva majandusaasta kohta andmed sisestama heas usus koostatud hinnanguliste näitajate alusel. Süsteem kontrollib, et müügitulu sammus sisestatud jooksva majandusaasta prognoositav müügitulu kokku on võrdne VKE sammus sisestatud jooksva majandusaasta aastakäibega.

Sisestust saab alustada vajutades nuppu „Muuda“ (vt. pilt 20).

Pilt 20

Avalduse ja äriplaani sisestamine ja esitamine



Seotud ettevõtete andmed

TÜÜP 44 OÜ NOOR 04 Tõnn Laos: 18.07.2015 - 31.12.2016

Ava tabeli kõik alamread

Ettevõtte	VKE arvutuse aluseks olev keskmine töötajate arv	Aastabilanss	Aastakäive	Arvestuses
Taotleja ettevõtte andmed:				
TÜÜP 44 OÜ NOOR 04 Tõnn Laos	5,00	2 170 000,00	65 678,45	Jah

VKE kategooria leidmisel võetakse aluseks: * Aastabilanss **Muuda**

VKE kategooria kontrollimisel taotleva ettevõtte andmetele arvutatakse juurde 100% sidusettevõtte andmetest. Partnerettevõtete puhul arvutatakse andmeid proportsionaalselt partnerluse osakaalule.

VKE arvestuses on taotlusele esitatud andmete alusel ettevõtteil TÕUP 44 OÜ NOOR 04 Tõnn Laos **5,00 töötajat** ja aastabilanss **2 170 000,00 eurot**.

Isegi kui ettevõtja kategooria ei vasta „Mikroettevõtja“ või „Väikeettevõtja“ tingimustele, ei tee süsteem takistusi taotluse esitamiseks ning taotleja vastavus või mittevastavus mikroettevõtja või väikeettevõtja kategooria nõuetele selgitatakse välja taotluse menetlemise käigus.

11. Esitamine

- Süsteem kuvab taotletava toetuse summa kokku ja esimese osa toetuse summa.
- Taotlejal on võimalik avada täidetud taotluse PDF eelvaade (veendumaks, et kõik andmed on korrektselt taotlusele kirja saanud).

Maksuvõlgade või nende puudumise info uuendatakse EMTA-st üks kord ööpäevas.

Käesolev juhend on kättesaadav igal taotluse täitmise sammul roheliselt nupult „Vajad abi? Vajuta siia“. Kui taotluse täitmisel tekib küsimusi, siis palume ühendust võtta investeeringutoetuste infotelefonil 737 7678 või e-posti aadressil info@pria.ee.

Kui vajate e-teenuste kasutamisel abi, palume pöörduda PRIA maakondlikesse teenindusbüroodesse, broneerides eelnevalt aja kliendiarvuti kasutamiseks <http://www.pria.ee/broneering/>. Teenindusbüroode kontaktid leiate PRIA kodulehelt aadressil <https://www.pria.ee/teenindusburood> ja meie klienditeenindajad aitavad teil e-teenusega tutvuda ning on abiks taotluse eeltäitmisel ja esitamisel. Ka aja broneerimiseks saate vajadusel abi meie klienditeenindajatelt.

NB! Teenindusbüroodes teenindame ainult eelbroneeringuga kliente!